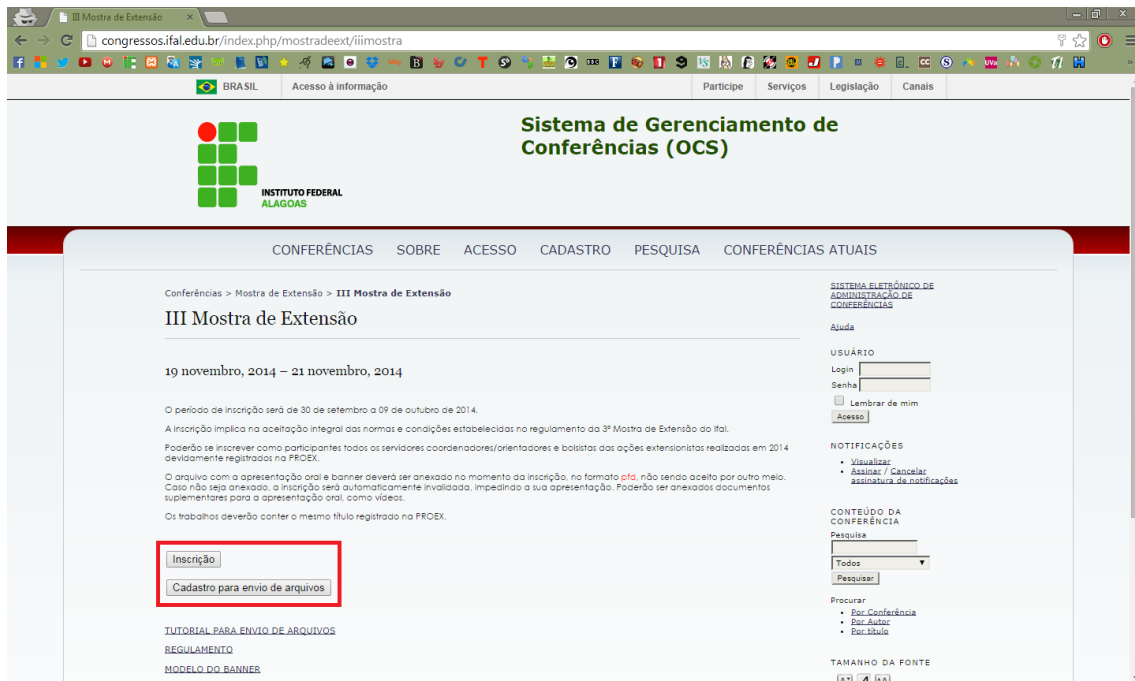
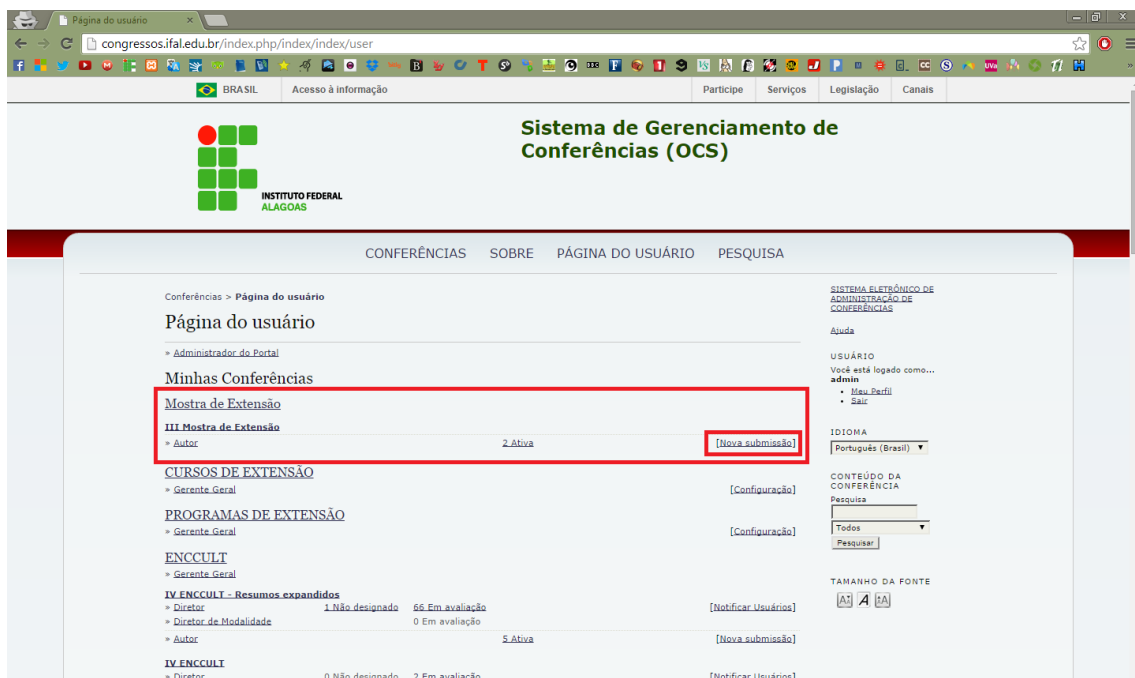


TUTORIAL PARA SUBMISSÃO

1 – A inscrição para participação no evento é feita no link ‘Inscrição’, logo abaixo você pode se cadastrar no sistema para enviar os resumos.



2 – Ao se cadastrar para o envio de arquivos você será direcionado para a ‘PAGINA DO USUÁRIO’, nela se encontram todas as conferências cadastradas. Clique em ‘Nova Submissão’ para iniciar o processo de envio.




3 – Selecione um campus e então continue.

Pessoa 1. Iniciar Submissão x

congressos.ifal.edu.br/index.php/mostradeext/iimmostra/author/submit

BRASIL Acesso à informação Participe Serviços Legislação Canais

 **Sistema de Gerenciamento de Conferências (OCS)**

CONFERÊNCIAS SOBRE PÁGINA DO USUÁRIO PESQUISA CONFERÊNCIAS ATUAIS

Conferências > Usuário > Autor > Submissões > **Nova submissão**

Passo 1. Iniciar Submissão

1. INÍCIO 2. INFORMAR METADADOS 4. ENVIAR ARQUIVOS 4. CONFIRMAÇÃO

Após seu cadastro, os autores devem seguir os passos de submissão por meio da interface do sistema para submissão e transferência de manuscritos e informações relevantes (com opção de transferir, inclusive, documentos suplementares, como resultados de pesquisa e outros recursos).

Em caso de dificuldades com o processo, entre em contato com **Leonardo Luiz** via e-mail: leonardoki@hotmail.com

Campus

Escolha o campus
Modalidade*

Declaração de Direito Autoral

Autores que submetem a esta conferência concordam com os seguintes termos:

a) Autores mantêm os direitos autorais sobre o trabalho, permitindo à conferência colocá-lo sob uma licença [Licença Creative Commons Atribuição](#), que permite livremente a outros acessar, usar e compartilhar o trabalho com o crédito de autoria e apresentação inicial nesta conferência.

b) Autores podem abrir mão dos termos da licença CC e definir contratos adicionais para a distribuição não-exclusiva e subsequente publicação deste trabalho (ex.: publicar uma versão atualizada em um periódico, disponibilizar em repositório institucional, ou publicá-lo em livro), com o crédito de autoria e apresentação inicial nesta conferência.

c) Além disso, autores são incentivados a publicar e compartilhar seus trabalhos online (ex.: em repositório institucional ou em sua página pessoal) a qualquer momento antes e depois da conferência.

Comentários ao Diretor da Conferência

Digite o texto (opcional)

* Indica campo obrigatório

SISTEMA ELETRÔNICO DE ADMINISTRAÇÃO DE CONFERÊNCIAS

Ajuda

USUÁRIO
Você está logado como...
admin
• [Meu Perfil](#)
• [Sair](#)

NOTIFICAÇÕES
• [Visualizar](#) (3 nova(s))
• [Gerenciar](#)

CONTEÚDO DA CONFERÊNCIA
Pesquisa

Todos

Procurar:
• [Por Conferência](#)
• [Por Autor](#)
• [Por Título](#)

TAMANHO DA FONTE

INFORMAÇÃO
• [Para leitores](#)
• [Para Autores](#)

4 – No link marcado podem ser adicionados outros autores

Passo 2. Informando os Metadados da submissão

1. INÍCIO 2. INFORMAR METADADOS 4. ENVIAR ARQUIVOS 4. CONFIRMAÇÃO

Autores

Prenome*

Nome do meio

Sobrenome*

E-mail*

URL

Instituição

Pais

Resumo da Biografia
(Ex.: desenvolvimento...)

Título e Resumo (Modelo do resumo)

Título*

Resumo*

Indexação

Idioma

Português=pt; English=en; French=fr; Spanish=es. [Códigos Adicionais](#)

Agências de Fomento

Indique as agências que fomentaram ou patrocinaram o trabalho.

Agências

* Indica campo obrigatório

SISTEMA ELETRÔNICO DE ADMINISTRAÇÃO DE CONFERÊNCIAS

Ajuda

USUÁRIO

Você está logado como...

admin

- [Meu Perfil](#)
- [Sair](#)

NOTIFICAÇÕES

- [Visualizar](#) (3 nova(s))
- [Gerenciar](#)

CONTEÚDO DA CONFERÊNCIA

Pesquisa

Todos

Procurar

- [Por Conferência](#)
- [Por Autor](#)
- [Por Título](#)

TAMANHO DA FONTE

[AA](#) [A](#) [AAA](#)

- [Para leitores](#)
- [Para Autores](#)

5 – O resumo deve ser colocado na caixa abaixo, clicando em ‘Modelo de Resumo’
 você saberá o formato que o resumo deve ter, feito isso, continue.

Passo 2. Informando os M x

congressos.ifal.edu.br/index.php/mostradeext/iiimostra/author/submit/3?paperId=5193

BRASIL Acesso à informação Participe Serviços Legislação Canais

Sistema de Gerenciamento de Conferências (OCS)

INSTITUTO FEDERAL ALAGOAS

CONFERÊNCIAS SOBRE PÁGINA DO USUÁRIO PESQUISA CONFERÊNCIAS ATUAIS

Conferências > Usuário > Autor > Submissões > **Nova submissão**

Passo 2. Informando os Metadados da submissão

1. INÍCIO 2. INFORMAR METADADOS 4. ENVIAR ARQUIVOS 4. CONFIRMAÇÃO

Autores

Prenome* admin

Nome do meio

Sobrenome*

E-mail* pcs@ifal.edu.br

URL

Instituição

Pais Brasil

Resumo da Biografia / Ex. departamento

Incluir Autor

Título e Resumo (Modelo do resumo)

Título*

Resumo*

Idioma pt

Português=pt; English=en; French=fr; Spanish=es. [Códigos Adicionais.](#)

Agências de Fomento

Indique as agências que fomentaram ou patrocinaram o trabalho.

Agências

Salvar e continuar Cancelar

* Indica campo obrigatório

SISTEMA ELETRÔNICO DE ADMINISTRAÇÃO DE CONFERÊNCIAS

Ajuda

USUÁRIO

Você está logado como...

admin

- Meu Perfil
- Sair

NOTIFICAÇÕES

- Visualizar (3 nova(s))
- Gerenciar

CONTEÚDO DA CONFERÊNCIA

Pesquisa

Todos

Pesquisar

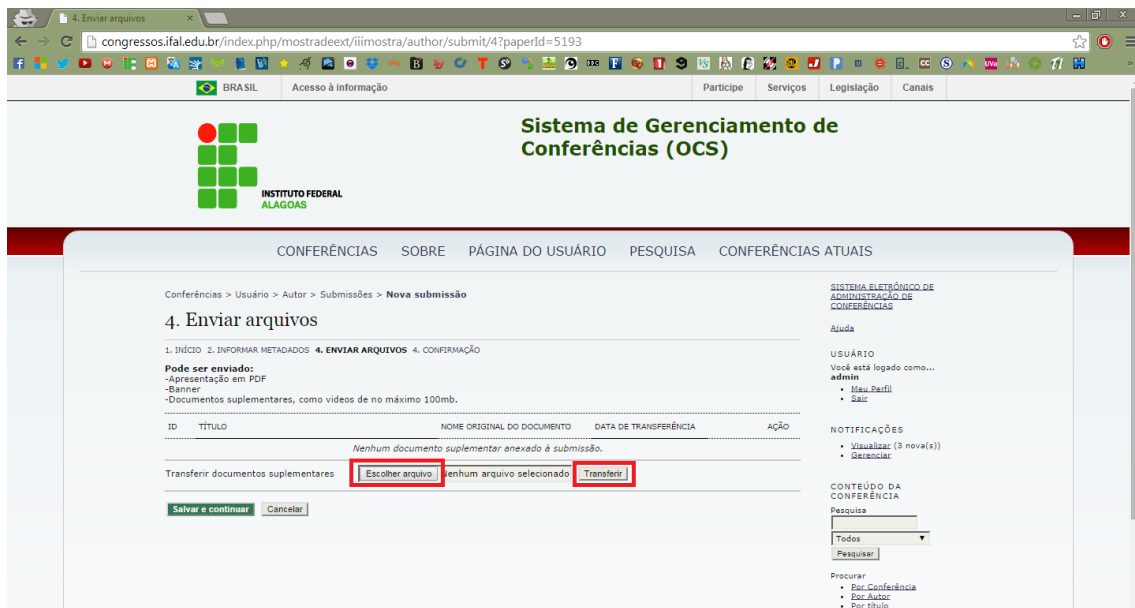
Procurar

- Por Conferência
- Por Autor
- Por Título

TAMANHO DA FONTE

- Para leitores
- Para Autores

6 – Os outros arquivos serão enviados aqui. Para adicionar um arquivo selecione-o em ‘Escolher Arquivo’ e depois clique em ‘Transferir’, feito isso o item aparecerá acima, repita o processo para adicionar mais arquivos.



7 – Todos os arquivos enviados apareceram aqui, clique no seguinte link para finalizar a sua submissão.

